www.bootsmarkt.de

BOOTSMARKT 2011– als Buch und Sonderheft von YACHT und BOOTE
Auflage: 15.000

Auswertung der Website

Erhebungszeitraum: 01.05.2011 bis 31.05.2011

Alle angezeigten Häufigkeiten bezeichnen gefundene Schiffe, oder Firmen. Jede Zählung bedeutet, dass die technischen Daten eines Schiffes, oder die volle Adresse einer Firma für den User so angezeigt wurden, dass er problemlos über den Link zur jeweiligen Firmenwebsite wechseln konnte.

BOOTSMARKT 2011 – DVD:
Auflage: 15.000

© BOOTSMARKT

DELIUS KLASING

www.bootsmarkt.de

Mai -2011 Auszählung

www.bootsmarkt.de – 2010:
1.264.313 technische Daten von
Booten mit Händleradressen aufgerufen
528.247 Firmenadressen aufgerufen

BOOTSMARKT 2011– als Buch und
Sonderheft von YACHT und BOOTE
Auflage: 15.000

BOOTSMARKT 2011 – DVD:
Auflage: 15.000

BOOTSMARKT 2011– als E-Paper
Ab 01. Mai 2011 online

BOOTSMARKT: Ein Objekt – vier Vertriebskanäle

Erhebungszeitraum: 01.05.2011 bis 31.05.2011
© BOOTSMARKT

04.06.2011

DELIUS KLASING

www.bootsmarkt.de

Mai -2011 Auszählung

Inhalt:

• Userverhalten auf www.bootsmarkt.de	Mai 2010/2011	4
• Verteilung der TOP10-Schiffe bei GOOGLE	Dez. 10 bis Mai 2011	5
• TOP10 – Segelboote- u. Yachten	Mai 2011	6
• TOP10 – Motorboote- u. Yachten	Mai 2011	7
• TOP10 – Schlauchboote	Mai 2011	8
• Adresse der Redaktion		9

© BOOTSMARKT

DELIUS KLASING

www.bootsmarkt.de

Mai -2011 Auszählung

Userverhalten – Mai 2010/2011

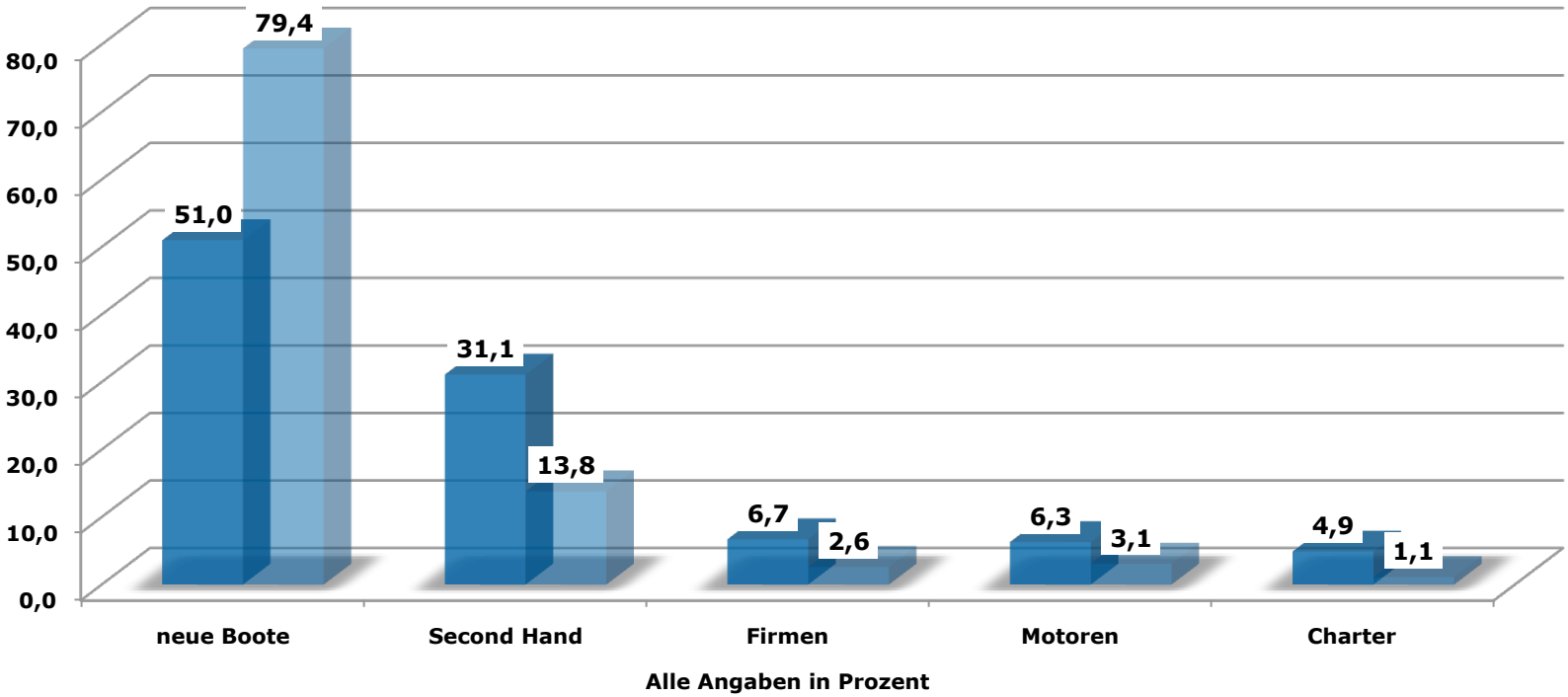

Gesamtzahl der im Mai 2010 gezeigten technischen Daten oder Adressen: 151.611
Gesamtzahl der im Mai 2011 gezeigten technischen Daten oder Adressen: 228.590

Erhebungszeitraum: 01.05.2011 bis 31.05.2011

© BOOTSMARKT

DELIUS KLASING

www.bootsmarkt.de

Mai -2011 Auszählung

Google Platzierung der BOOTSMARKT Yachten

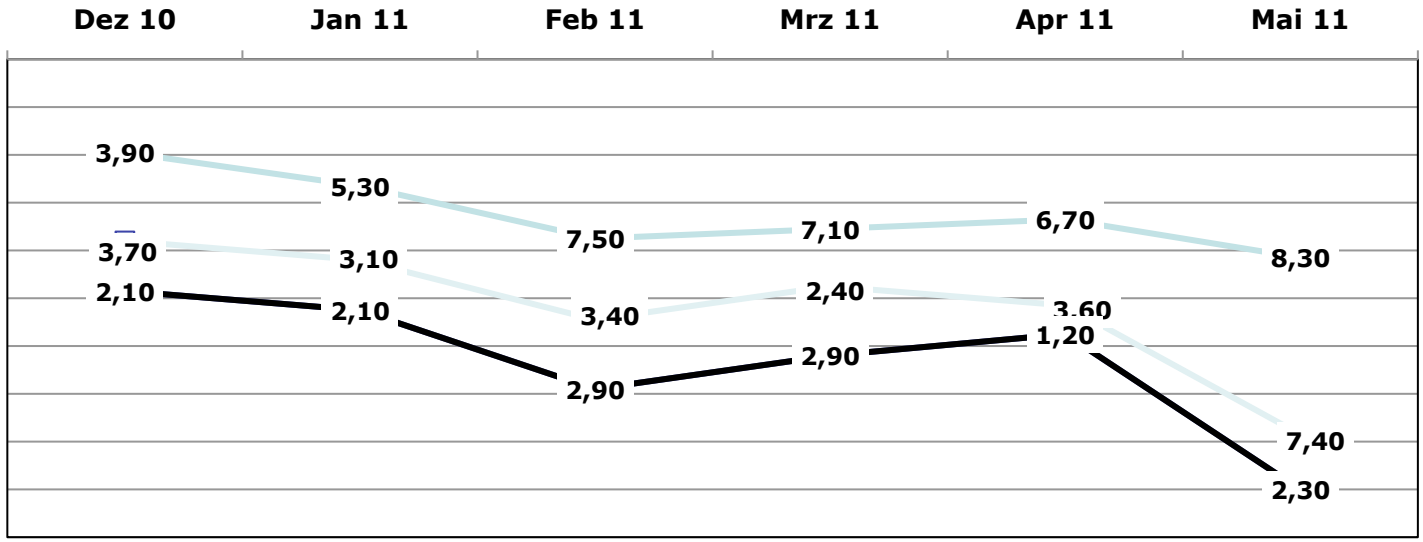

	Dez 10	Jan 11	Feb 11	Mrz 11	Apr 11	Mai 11
Schlauchboote	2,10	2,10	2,90	2,90	1,20	2,30
Motoryachten	3,70	3,10	3,40	2,40	3,60	7,40
Segelyachten	3,90	5,30	7,50	7,10	6,70	8,30

Gesamtzahl der im Mai 2010 gezeigten technischen Daten oder Adressen: 151.611
Gesamtzahl der im Mai 2011 gezeigten technischen Daten oder Adressen: 228.590

Erhebungszeitraum: 01.05.2011 bis 31.05.2011

© BOOTSMARKT

DELIUS KLASING

TOP10 – Segelyachten – Mai 2011

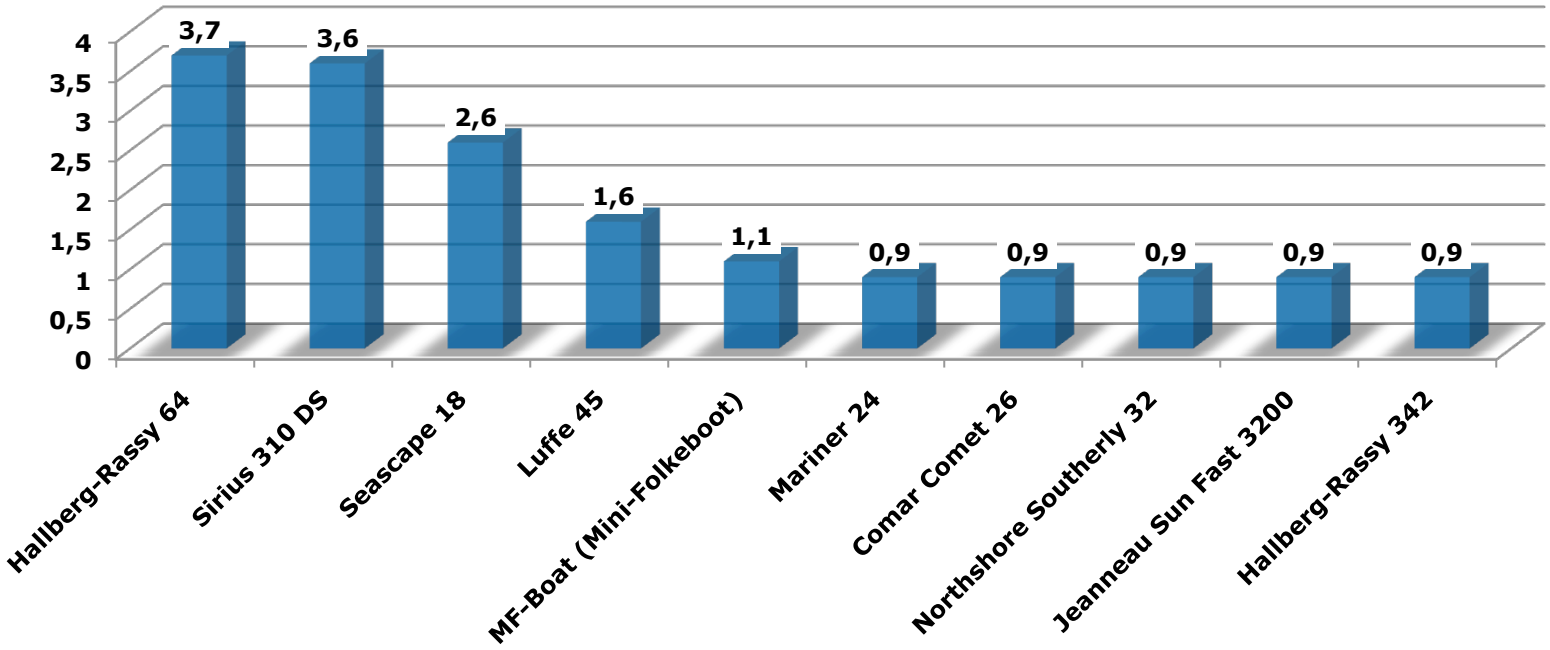

Alle Angaben in Prozent

Gesamtzahl der im Mai 2010 gezeigten technischen Daten von Segelyachten: 33.574
Gesamtzahl der im Mai 2011 gezeigten technischen Daten von Segelyachten: 73.149

Erhebungszeitraum: 01.05.2011 bis 31.05.2011
© BOOTSMARKT

DELIUS KLASING

TOP10 – Motoryachten – Mai 2011

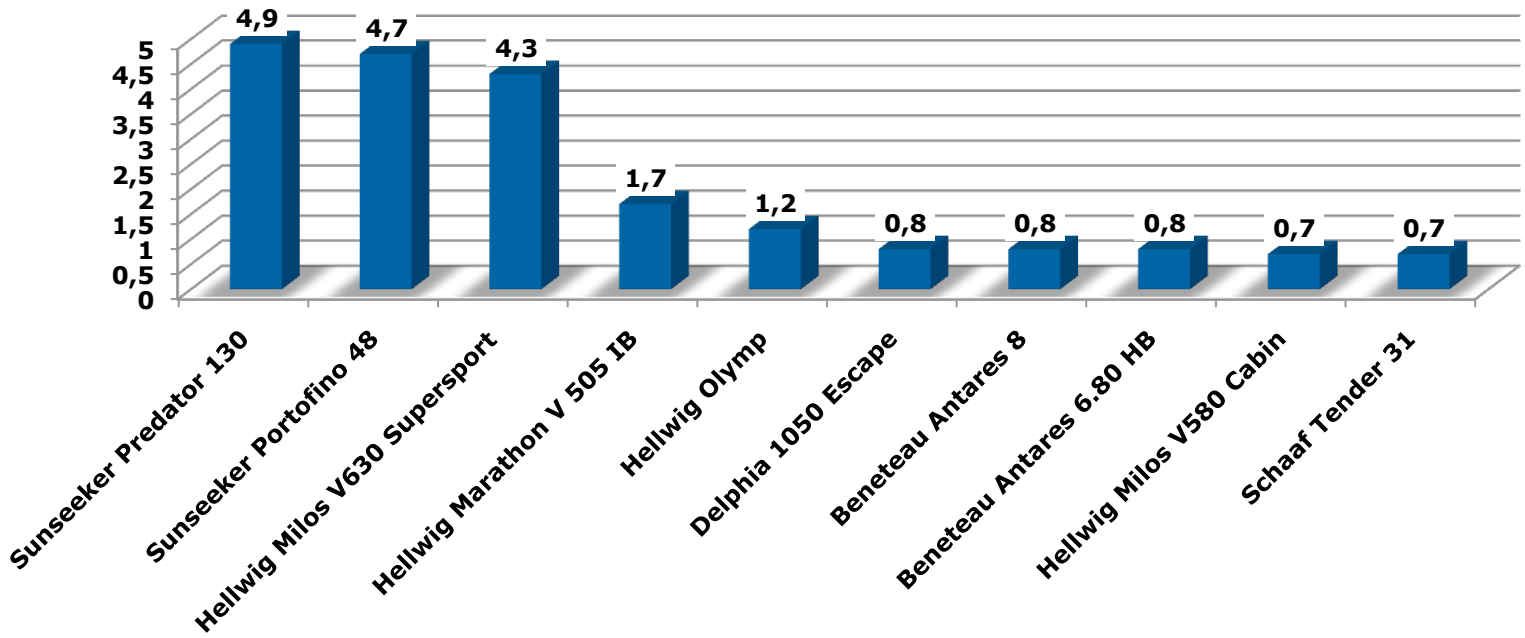

Alle Angaben in Prozent

Gesamtzahl der im Mai 2010 gezeigten technischen Daten von Motoryachten 26.286
Gesamtzahl der im Mai 2011 gezeigten technischen Daten von Motoryachten 78.337

Erhebungszeitraum: 01.05.2011 bis 31.05.2011
© BOOTSMARKT

DELIUS KLASING

TOP10 – Schlauchboote – Mai 2011

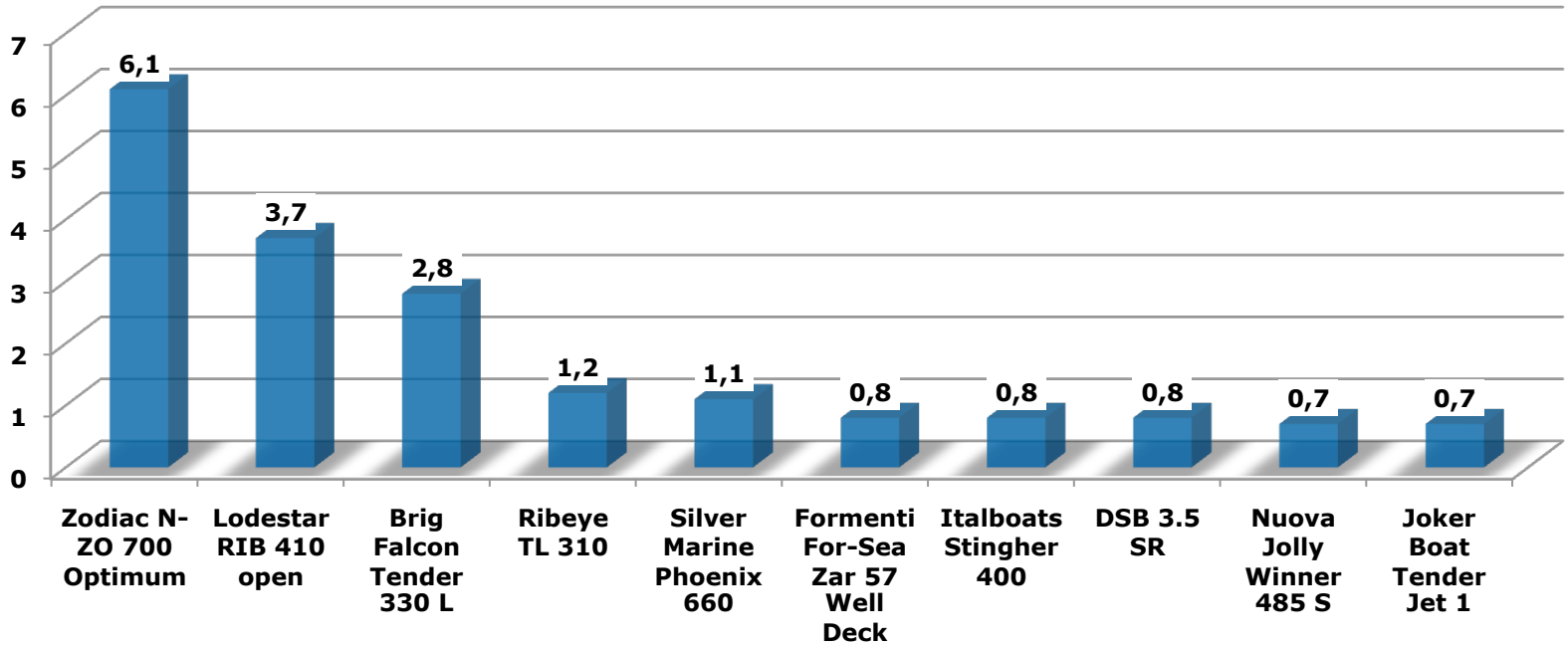

Ale Angaben in Prozent

Gesamtzahl der im Mai 2010 gezeigten technischen Daten von Schlauchbooten: 9.214
Gesamtzahl der im Mai 2011 gezeigten technischen Daten von Schlauchbooten: 22.480

Erhebungszeitraum: 01.05.2011 bis 31.05.2011

© BOOTSMARKT

DELIUS KLASING

Wenn Sie an einer ausführlicheren Analyse interessiert sind, oder die BOOTSMARKT Daten regelmäßig per Mail bekommen möchten, wenden Sie sich bitte an die Redaktion:

Redaktion BOOTSMARKT
Neumühlen 46
DE-22763 Hamburg

Tel: +49-40/41912575

Mail: dieck@bootsmarkt.de
Stichwort: Monatsanalyse

Dieser Service ist für BOOTSMARKT Kunden kostenlos

© BOOTSMARKT